



BNP PARIBAS CARDIF
法國巴黎人壽

銷售文件電子檔案友善閱讀操作指南

為了提供更便利的閱讀環境，您可依照個人瀏覽習慣，選擇使用以下方式閱讀各項銷售文件電子檔案：

- 一、「字體放大」模式。
- 二、「文字朗讀」模式使用說明：瀏覽器僅適用 Microsoft Edge。

以下使用說明，以「保單條款」為示範說明：

- 「字體放大」模式：使用電腦瀏覽器瀏覽

第一步驟：

進入法國巴黎人壽首頁分紅保險，點選想了解的商品，而後按下「保單條款下載」。



分紅保險

請選擇文字大小：**小** **中** **大**

銷售文件友善閱讀操作指南(下載)

分紅保單兩大支柱

壽險保障陪伴您面對人生中未知的風險，提供您更多選擇及彈性，紅利分享透過專屬帳戶利潤分享機制，參與保險公司的經營績效。

台幣分紅壽險

法商法國巴黎人壽鴻運旺旺來終身壽險（定期給付型）

- ✔ 身故及完全失能保障
- ✔ 祝壽保險金

瞭解更多

保單條款下載



BNP PARIBAS CARDIF
法國巴黎人壽

第二步驟：

您可依據個人使用習慣，調整閱讀版面的字體大小

瀏覽器：使用 Microsoft Edge



縮小 放大

法商法國巴黎人壽鴻運旺旺來終身壽險(定期給付型)

給付項目：身故保險金或喪葬費用保險金、完全失能保險金、祝壽保險金

內容摘要

- 一、當事人資料：要保人及保險公司。
- 二、契約重要內容
 - (一)契約撤銷權(第 3 條)
 - (二)保險責任之開始與契約效力停止、恢復及終止事由(第 4 條、第 6 條至第 8 條、第 10 條)
 - (三)保險期間及給付內容(第 5 條、第 13 條至第 16 條)
 - (四)告知義務與契約解除權(第 9 條)
 - (五)保險事故之通知、請求保險金應備文件與協力義務(第 11 條、第 12 條、第 19 條至第 22 條)
 - (六)除外責任及受益權之喪失(第 23 條、第 24 條)
 - (七)保險金額與保險期間之變更(第 26 條至第 28 條)
 - (八)保險單借款(第 29 條)
 - (九)受益人之指定、變更與要保人住所變更通知義務(第 32 條、第 33 條)
 - (十)請求權消滅時效(第 34 條)

瀏覽器：使用 Google Chrome



縮小 放大

法商法國巴黎人壽鴻運旺旺來終身壽險(定期給付型)

給付項目：身故保險金或喪葬費用保險金、完全失能保險金、祝壽保險金

內容摘要

- 一、當事人資料：要保人及保險公司。
- 二、契約重要內容
 - (一)契約撤銷權(第 3 條)
 - (二)保險責任之開始與契約效力停止、恢復及終止事由(第 4 條、第 6 條至第 8 條、第 10 條)
 - (三)保險期間及給付內容(第 5 條、第 13 條至第 16 條)
 - (四)告知義務與契約解除權(第 9 條)
 - (五)保險事故之通知、請求保險金應備文件與協力義務(第 11 條、第 12 條、第 19 條至第 22 條)
 - (六)除外責任及受益權之喪失(第 23 條、第 24 條)
 - (七)保險金額與保險期間之變更(第 26 條至第 28 條)
 - (八)保險單借款(第 29 條)
 - (九)受益人之指定、變更與要保人住所變更通知義務(第 32 條、第 33 條)
 - (十)請求權消滅時效(第 34 條)

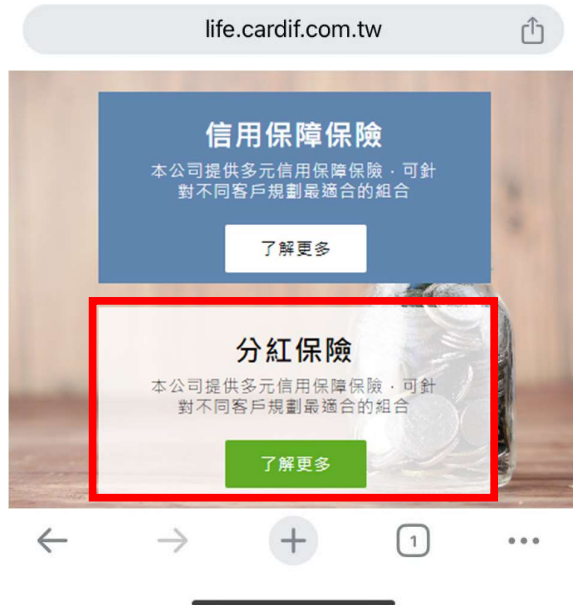


BNP PARIBAS CARDIF
法國巴黎人壽

● 「字體放大」模式：使用手機、平板瀏覽器瀏覽

第一步驟：

進入法國巴黎人壽首頁分紅保險，點選想瞭解的商品，而後按下「保單條款下載」。





BNP PARIBAS CARDIF
法國巴黎人壽

二、「文字朗讀」模式：僅適用 Microsoft Edge 瀏覽器

- 全文朗讀：進入法國巴黎人壽官網，點選任一 PDF 檔，於頁面最上方點擊「大聲朗讀」圖示



- 部分文字朗讀：反白想要聆聽的文字，點擊右鍵，選取「大聲朗讀選取項目」

法商法國巴黎人壽鴻運旺旺來終身

給付項目：身故保險金或喪葬費用保險金、完全失能保險金、祝壽保險金

內容摘要

一、當事人資料：要保人及保險公司。

二、契約重要內容

(一)契約撤銷權(第 3 條)

(二)保險責任之開始與契約效力停止、恢復及終止事由(第 4 條、第 6 條)

(三)保險期間及給付內容(第 5 條、第 13 條至第 16 條)

(四)告知義務與契約解除權(第 9 條)

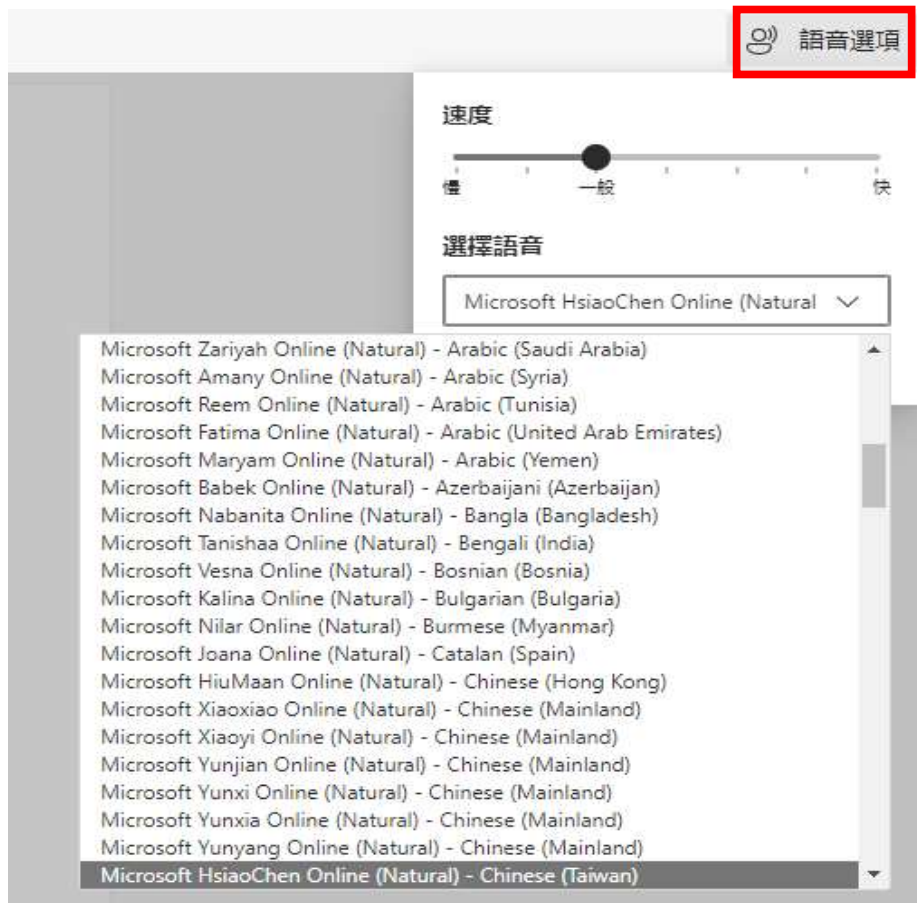
(五)保險事故之通知、請求保險金應備文件與協力義務(第 11 條、第 12 條)





BNP PARIBAS CARDIF
法國巴黎人壽

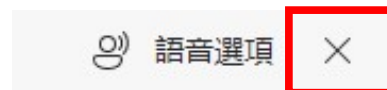
- 朗讀速度與語言調整：點擊「大聲朗讀」後，在工具列右邊的「語音選項」，選擇個人習慣之朗讀速度及語言



- 暫停或關閉「大聲朗讀」功能：如下圖示



暫停



關閉